

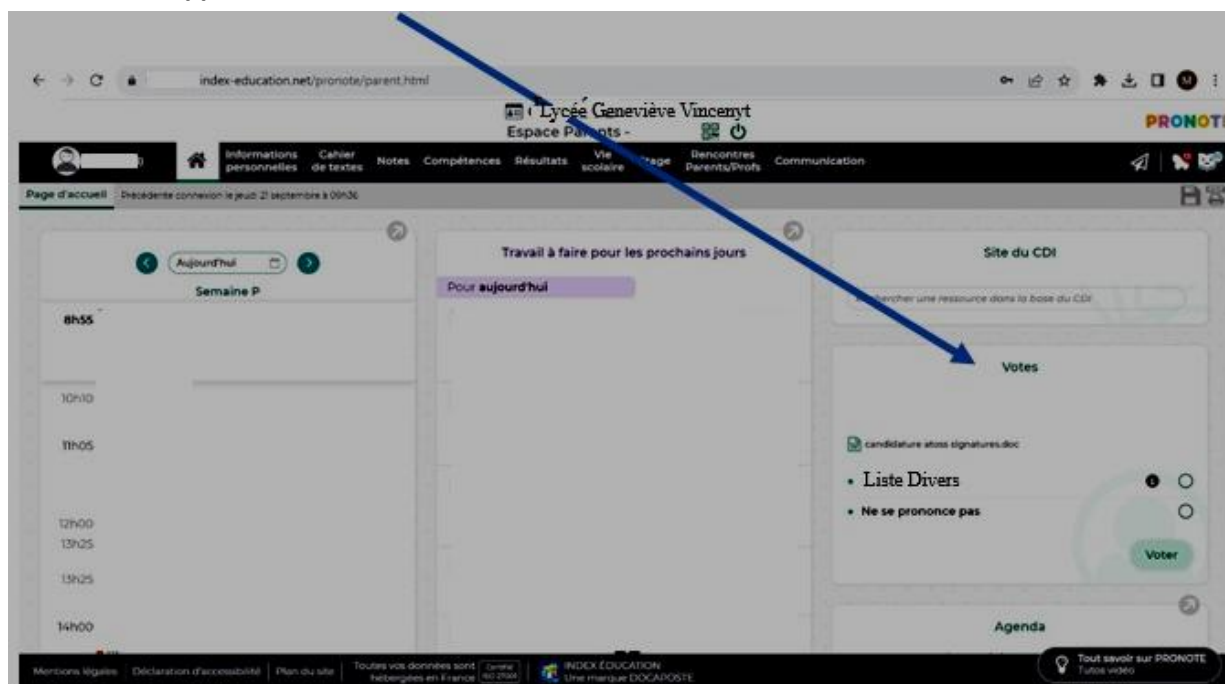
# VOTE EN LIGNE POUR L'ELECTION DES REPRESENTANTS DES PARENTS D'ELEVES AU CONSEIL D'ADMINISTRATION DU LYCEE

## Comment voter en ligne ?

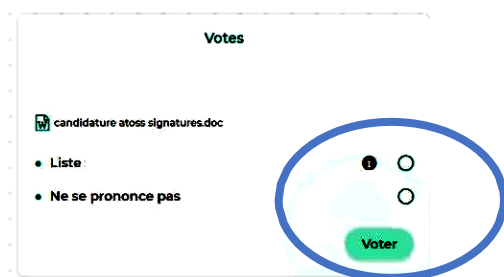
### 1/ Connectez-vous sur votre espace parent Pronote avec votre code Educonnect:

- Soit en utilisant l'ENT puis l'onglet Pronote
- Soit directement par l'application Pronote sur votre smartphone

### 2/ Dès l'ouverture du vote le vendredi 6 octobre à 17h, sur votre page d'accueil, une fenêtre « Vote » apparaît à droite de l'écran

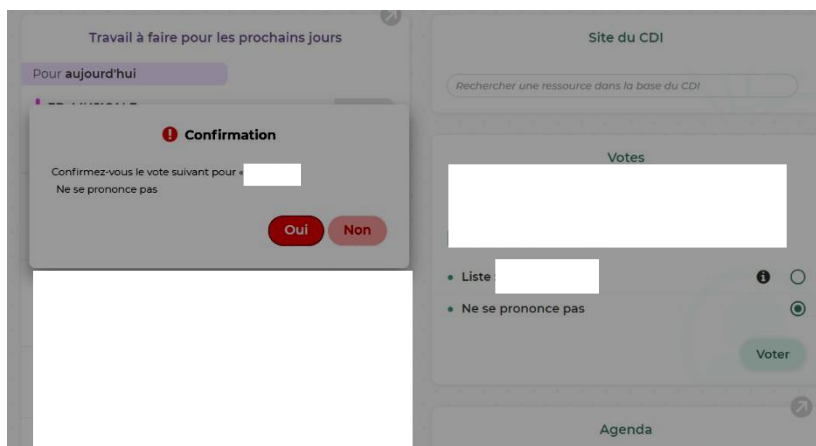


### 3/ Dans cette fenêtre de vote, cliquez sur l'un des choix proposés puis cliquez sur « voter »



Le « i » permet de visualiser la liste

#### 4/ Confirmez votre vote en cliquant OUI sur la fenêtre qui apparaît



#### 5/ Un message de confirmation apparaît alors. Vous pouvez fermer la fenêtre, votre vote est pris en compte. Il ne sera alors pas possible de modifier le vote.

